

中華民國107年

新北市政府觀光旅遊局統計年報



新北市政府觀光旅遊局 編印

中華民國108年6月出版



## 凡例

- 一、本年報編印之目的旨在報導本市觀光行政、建設與發展之統計資料，俾以提供施政考核及釐訂施政計畫之參考。
- 二、本年報所列資料來源，係根據本局各主管業務單位之各項基礎資料，進行綜合性的整理與統計加以整編而成，其資料來源均分別註明於各表之表下，以利查考。
- 三、本期年報所列數字，以民國107年為主，包括完整時間數列資料。由於跨期統計項目不盡相同，格式不能合併者分列為數段。
- 四、本期年報分行政組織、觀光產業、觀光推廣活動、觀光景點、登山步道、風景特定區公廁、經費概況等7類，各類均分別擇重要項目予以提要分析，用供參閱。
- 五、本報告之數據範圍，包括新北市(New Taipei City)轄下29區：板橋區(Banqiao)、三重區(Sanchong)、中和區(Zhonghe)、永和區(Yonghe)、新莊區(Xinzhuang)、新店區(Xindian)、樹林區(Shulin)、鶯歌區(Yingge)、三峽區(Sanxia)、淡水區(Tamsui)、汐止區(Xizhi)、瑞芳區(Ruifang)、土城區(Tucheng)、蘆洲區(Luzhou)、五股區(Wugu)、泰山區(Taishan)、林口區(Linkou)、深坑區(Shenkeng)、石碇區(Shiding)、坪林區(Pinglin)、三芝區(Sanzhi)、石門區(Shimen)、八里區(Bali)、平溪區(Pingxi)、雙溪區(Shuangxi)、貢寮區(Gongliao)、金山區(Jinshan)、萬里區(Wanli)、烏來區(Wulai)。
- 六、表內所列「年底」係指12月底靜態數字。
- 七、本年報所用符號代表意義如下：
  - 「—」符號者表示無數字。
  - 「...」符號者表示數字不詳。

「○」符號者表示數字不及一單位。

八、本年報所載資料如有更新資料，均予修正，凡與前期數字不同時，概以本期數字為準。

九、本年報荷蒙本局各業務單位提供有關資料，始克編成，至感公誼，謹致謝忱，惟統計數字誤漏之處，在所難免，敬請不吝指正。

十、99年12月25日本市改制為直轄市，故相關統計資料一併修正。

# 新北市政府觀光局統計年報

## 目次

摘要.....	1~12	
表次	表名	頁次
壹、行政組織		
表1-1	本局行政組織系統圖.....	1-1
表1-2	本局人數統計表.....	1-2
貳、觀光產業		
表2-1	本市觀光遊樂業遊客人次統計.....	2-1
表2-2	本市旅館業及民宿統計.....	2-2
參、觀光推廣活動		
表3-1	本局辦理觀光推廣活動統計.....	3-1
肆、觀光景點		
表4-1	本市107年48個主要觀光遊憩據點遊客人次統計.....	4-1
伍、登山步道		
表5-1	本市107年登山步道整建修繕統計.....	5-1
陸、風景特定區公廁		
表6-1	本市風景特定區公廁(觀光旅遊局管轄)數.....	6-1
柒、經費概況		
表7-1	本局經費概況.....	7-1
表7-2	本局代辦經費收支明細.....	7-2

# 圖次

圖1	2018新北市平溪天燈節.....	3
圖2	2018新北市貢寮國際海洋音樂祭.....	4
圖3	2018新北市歡樂耶誕城.....	4
圖4	2018淡水漁人舞台-夏日原創音樂季.....	5
圖5	溫泉節.....	5
圖6	碧潭音樂會.....	6
圖7	碧潭水幕聲光展演.....	6
圖8	新北市鐵道馬拉松接力賽.....	7
圖9	登山旅遊節.....	7
圖10	九份茶樓夜景.....	8
圖11	碧潭風景特定區.....	9
圖12	草嶺古道.....	10
圖13	2018新北市轄內登山步道.....	11
圖14	2018淡蘭百年山徑遊憩路網營造.....	12
圖15	瑞芳風景特定區.....	13
圖1-1	本局人數暨男女比例統計表.....	1-3
圖2-1	本市觀光遊樂業旅客人次.....	2-1
圖2-2	本市旅館業及民宿.....	2-2
圖5-1	本局107年度登山步道整建修繕工程費.....	5-4
圖6-1	本市107年度本市風景特定區公廁(觀光旅遊局管轄)數.....	6-1
圖7-1	本局經費概況.....	7-2

# 壹、行政組織

依本局組織規程，本局設局長、副局長、主任秘書各一人、專門委員二人，局內設九個單位，分別為：

- 一、觀光企劃科；
- 二、觀光技術科；
- 三、觀光管理科；
- 四、旅遊行銷科；
- 五、風景區管理科；
- 六、秘書室；
- 七、會計室；
- 八、人事室；
- 九、政風室。

另設置四個遊客中心，分別為：

- 一、烏來遊客中心；
- 二、猴硐遊客中心；
- 三、九份遊客中心；
- 四、十分遊客中心。

四個旅遊服務中心，分別為：

- 一、板橋旅遊服務中心；
- 二、新店旅遊服務中心；
- 三、瑞芳旅遊服務中心；
- 四、淡水旅遊服務中心。

本局實有員額數之計算含工友、約僱人員、臨時人員等人數。民國107年底，本局實有員額共121人，較上年底增加2人。男性56人，占46.3%，女性65人，占53.7%，其性別比例為86.15，較上年性別比例91.94，減少5.79個百分點。

---

<sup>1</sup> (男性人數÷女性人數)×100

## 貳、觀光產業

### 一、觀光遊樂業

民國 107 年底，觀光遊樂業為 3 家(1 家停業中)，分別為烏來區雲仙樂園、萬里區野柳海洋世界；而 107 年度遊客人次概況如下：

- (一) 萬里區野柳海洋世界 186,298 人次，與上年比較增加 7,346 人次。
- (二) 烏來區雲仙樂園 123,886 人次，與上年比較增加 22,906 人次。

### 二、旅館業及民宿

民國 107 年底，國際觀光旅館共計 3 家，包含為「福容大飯店 淡水漁人碼頭」及「大板根渡假酒店」、「板橋凱撒大飯店」；一般觀光旅館共計 5 家，分別為「美麗春天大飯店」、「碧特弗大飯店」、「瓏山林台北中和飯店」、「和昇帝景飯店」及「福容大飯店 福隆」，合計 8 家觀光旅館，客房數為 1,141 間，平均住用率為 45.24%。

民國 107 年底，合法旅館家數為 252 家，房間數為 12,823 間；合法民宿家數為 244 家，房間數為 825 間；其中新設 4 家旅館(房間數為 762 間)，及 24 家民宿(房間數為 66 間)。

## 叁、觀光推廣活動

107年度本局辦理之觀光推廣活動，包括平溪天燈節、貢寮國際海洋音樂祭、歡樂耶誕城、淡水漁人舞台、溫泉節、碧潭音樂會、碧潭水幕聲光展演、新北市鐵道馬拉松接力賽、登山旅遊節，主活動總計88場次，較106年度減少9場次；活動天數總計165天，較106年度減少67天。本局辦理之重要觀光推廣活動如下：

### 一、2018新北市平溪天燈節

新北市平溪天燈節已成為臺灣元宵節的年度盛事，「2018新北市平溪天燈節」元宵場活動在象徵慶團圓的元宵佳節，由新北市長朱立倫攜手與首度參與平溪天燈節的高人氣狗明星—新北市警犬隊、三麗鷗日本總公司亞洲區總裁辻友子小姐，以及超可愛的布丁狗，一同施放以三麗鷗重量級明星為主題設計的「Hello



圖 1 2018 新北市平溪天燈節

平溪！GO旺GO開心」主燈，另也同步邀請到相當受大小朋友歡迎的Hello Kitty、布丁狗、大耳狗及帕恰狗四位明星到平溪，並舉辦網路抽獎活動，期盼藉由更多主題和吸引力，讓國內外民眾都能放慢腳步看平溪，發掘平溪之美。

除了充滿喜氣的元宵節場次外，107年延續106年辦理模式，結合傳統節慶與天燈團圓、平安、祈福的美好意象，於同樣象徵團圓的中秋節（9月24日）於平溪舉辦另一場天燈施放活動，邀請國內外旅客體驗新北市特有的天燈傳統文化；中秋場活動以「詩情話意 平溪踏月」為主題，與作品曾被運用在金馬獎入圍動畫片中的臺灣新銳書法家—黃玫寧合作，替12呎的主燈繪製上象徵中秋及平溪山城意象的圖畫元素，並使用深具活潑感的書法字寫上「月圓人團圓」、「嫦娥奔月」、「柚見中秋」等文字，由新北市長朱立倫與美國在臺協會酈英傑（William Brent Christensen）處長伉儷、

使節團副團長-聖克里斯多福及尼維斯 哈菁絲大使(H. E. Ambassador Jasmine Huggins)一同施放，讓濃濃的中華書法蘊味與美感透過創意躍上天燈，也躍上國際版面。

## 二、2018新北市貢寮國際海洋音樂祭

新北市貢寮國際海洋音樂祭為新北市夏季最具知名度的年度大型戶外活動之一，2018年新北市貢寮國際海洋音樂祭於活動前辦理3場海洋獨立音樂大賞會前賽，並於7月27日至29日於貢寮福隆海水浴場熱力開唱，三天主題分別為：7月27日「原創新浪潮」，邀請9組曲風各異的樂團帶給民眾多元享受；7月28日為海洋音樂祭的重頭戲－「海洋獨立音樂大賞」，入圍的樂團在經過角逐後，海洋大賞獎由「MAFANA」奪下，評審團大獎由「美秀樂團」獲得，海洋之星則由「夕陽武士」獲得；7月29日主題為「世界狂想曲」，邀請來自愛爾蘭、日本及泰國的樂團與臺灣樂團接力演出，也呼應2018年海祭「海祭18樂」的口號，帶給民眾三天歡樂的音樂饗宴；三天活動除吸引遊客至東北角及周邊地區遊玩外，也為當地創造龐大觀光經濟效益。



圖 2 2018 新北市貢寮國際洋音樂祭

## 三、2018新北市歡樂耶誕城

新北市歡樂耶誕城活動是新北市升格後於100年首度辦理之大型活動，107年已邁入第8個年頭，不但成為新北市最具代表性的節慶活動之一，還被網友票選為全臺最浪漫的耶誕景點，並於107年榮獲日本阪急交通社（日本第三大海外旅遊旅行社）發表2018年「聖誕節海外旅行目的地排行榜」第1名。



圖 3 2018 新北市歡樂耶誕城

107年耶誕城於107年11月16日點燈開城儀式後展開，一路陪伴民眾到2019年1月1日止，以歡樂、奇幻、充滿想像之星球樂園為主題，首度利用市府大樓二樓迴廊結構裝設900支RGB LED點控燈管，並運用與2018平昌冬季奧運會同等級、德國Madrix最新一代燈光點控系統，精確地對圖單點控制，將市府大樓與耶誕樹以市民廣場為中心緊密串連，形塑巨型環形布幕，3D光雕投影與LED流光迴廊連動共舞，創造光影藝術巔峰。

四大燈區包含桑塔星系(市民廣場)延續國際媒體高度關注的光雕秀，更有星球主題貨櫃市集及兩座免費遊樂設施；幻彩星系(站前廣場)將大走科技藝術風，首創「迷幻星球」並與紐約藝術家合作展出LED互動裝置「The Pool」；波力星系(萬坪公園)則有小朋友最愛的「波力POLI」現身；環狀星系(捷運環狀線板橋站)以點控式網狀LED裝飾捷運軌道牆，打造「銀河軌道」。而用四種不同顏色的燈飾分別打造四條空前絕美的隧道，包含浪漫玫瑰金的「金澄星橋」、夢幻粉色的「紅粉星橋」、迷幻冷白的「銀河星橋」及科幻藍的「藍光星橋」，都是耶誕城相當熱門的拍照點；此外，107年更首度將絕美燈區延伸至府中商圈。另有包括童趣嘉年華、巨星耶誕演唱會等精采節目輪番登場，場場讓人震撼與感動，歡樂繽紛的氣氛令人目不暇給，創造了龐大商機，帶動新板特區周邊經濟發展，在每年不斷自我突破與努力下，各方面的吸引力上愈來愈走向國際級水準，帶動新北城市觀光，擦亮新北城市品牌。

#### 四、2018淡水漁人舞臺-夏日原創音樂季

「淡水漁人舞臺」自105年創設以來，秉持著提供原創音樂自由揮灑的表演平台的理念，持續讓許多的獨立樂團及歌手在這舞台上發光發熱，同時也帶領更多民眾認識台灣原創音樂的美好，而107年的漁人舞臺，堅持初衷，繼續打造最優質的表演場域及嚴選最精彩的演出陣容，自6月23日起至8月26日(除7月28、29



圖 4 2018 淡水漁人舞臺-夏日原創音樂季

日、8月18、19日)每週六、日在熱血仲夏夜帶來8週16場精采絕倫的音樂派對。此外，亦提供淡水觀光新的駐足空間及選擇，延長遊客之停留時間，並串連淡水老街、漁人碼頭、八里等沿岸景點，帶來淡水河岸遊憩帶之整體觀光效益。

## 五、溫泉節

新北市擁有許多溫泉泉種，包括烏來的美人湯，金山萬里的鐵泉、海底溫泉…等，堪稱全臺泉種最多元最豐富。溫泉節以本市旅宿業及溫泉產業為行銷主體，透過整合本市各區域特有之人文、自然景觀、生態、環境及農林漁牧等觀光遊憩資源，以創意包裝、議題帶動及網路宣傳等多元化的行銷方式，打造本市旅宿及溫泉產業特有之品牌形象，提高市場能見度，吸引遊客前來本市從事觀光旅遊活動。



圖 5 溫泉節

## 六、碧潭音樂會

夜晚的碧潭晚風徐徐，在絢爛的吊橋光雕映襯下，形成一座絕佳的戶外舞台。碧潭音樂會自開辦以來，透過碧潭自成一格的天然美景作為演出背景，於碧潭風景區東岸廣場舉辦音樂饗宴，從爵士樂、古典樂、電影主題配樂到流行音樂等各種豐富種類的音樂，每年都給予碧潭的遊客全新感動。



圖 6 碧潭音樂會

## 七、碧潭水幕聲光展演

「碧潭水幕聲光展演」自105年開辦以來，引進國際級最新的水舞科技，搭配多彩燈光及國內外名曲，提供民眾震撼饗宴，為碧潭風景區增添觀光新亮點，展演期間吸引大量的遊客蒞臨觀賞，帶動周邊商機。而107年係延續106年及105年之活動，每晚6:00到8:30每逢整點和半點都可欣賞不同



圖 7 碧潭水幕聲光展演

曲目。此外，碧潭景觀優美，文史豐富，有起伏低緩的和美山以及綿延的河濱自行車道，適合情侶、親子一同出遊。

#### 八、新北市鐵道馬拉松接力賽



圖 8 新北市鐵道馬拉松接力賽

本活動路線全長47.6公里，全程以7個棒次完成接力賽，從牡丹、雙溪、貢寮與福隆4個車站交棒，途經舊草嶺隧道、三貂角燈塔、太平洋岸、雙溪河岸等，讓近萬民眾及跑友感受鐵道旁沿線「追火車」的樂趣。

#### 九、登山旅遊節

107年登山旅遊節以「我的日常，他的美景」為主題精選7條有故事的登山步道，用行腳方式，帶著旅客感受先民生活，步道類型包含：林蔭步道、溪流步道以及山稜步道，透過不同類型的登山步道，旅客得以享受不同的登山體驗，107年活動共吸引約1,000人次參加。



圖 9 登山旅遊節

## 肆、觀光景點

近年來，世界各國皆致力發展觀光，而新北市對於觀光推展，將本市不同於其他地方的人文風情、名勝古蹟、綺麗景致、特色美食，以及在地特色文化的推廣，更是不遺餘力。本節將利用近年來新北市 48 個主要觀光遊憩據點的觀光遊客人次統計資料，探究本市在觀光推展的成果。

### 一、107 年本市 48 個主要觀光遊憩據點遊客人次

「新北市立十三行博物館」的遊客人數為 51 萬 6,396 人次，「八里左岸公園」的遊客人數為 329 萬 9,000 人次，「觀音山」的遊客人數為 100 萬 2,953 人次，「八仙海岸」自 104 年 6 月 27 日起暫停營業，無遊客人數統計數據，「淡水漁人碼頭」的遊客人數為 312 萬 8,588 人次，「淡水金色水岸」的遊客人數為 458 萬 1,000 人次，「淡水紅毛城」的遊客人數為 91 萬 4,396 人次，「前清淡水關稅務司官邸」的遊客人數為 15 萬 6,268 人次，「滬尾砲臺」的遊客人數為 7 萬 6,495 人次，「三芝遊憩區」的遊客人數為 43 萬 6,408 人次，「白沙灣」的遊客人數為 105 萬



圖 10 九份茶樓夜景

7,989 人次，「朱銘美術館」的遊客人數為 11 萬 4,749 人次，「法鼓山世界佛教教育園」的遊客人數為 24 萬 8,469 人次，「金山遊憩區」的遊客人數為 30 萬 3,097 人次，「野柳地質公園」的遊客人數為 243 萬 8,948 人次，「翡翠灣濱海遊樂區」的遊客人數為 4 萬 5,164 人次，「野柳海洋世界」的遊客人數為 18 萬 6,298 人次，「十分旅遊服務中心」的遊客人數為 419 萬 4,400 人次，「十分瀑布」的遊客人數為 279 萬 3,800 人次，「鼻頭港服務區」的遊客人數為 12 萬 7,354 人次，「鼻頭角步道」的遊客人數為 6 萬 1,913 人次，「瑞芳風景特定區」的遊客人數為 502 萬 7,500 人次，「猴硐煤礦博

物園區」的遊客人數為 102 萬 3,850 人次，「靈鷲山無生道場」的遊客人數為 3,436 人次，「新北市黃金博物園區」的遊客人數為 188 萬 7,498 人次，「水湳洞遊客中心」的遊客人數為 77 萬 3,950 人次，「龍門露營區」的遊客人數為 6 萬 6,072 人次，「龍洞灣公園」的遊客人數為 5 萬 9,728 人次，「龍洞南口海洋公園」的遊客人數為 3 萬 8,525 人次，「鹽寮海濱公園」的遊客人數為 6 萬 194 人次，「福隆遊客服務中心」的遊客人數為 66 萬 8,221 人次，「福隆蔚藍海岸」的遊客人數為 100 萬 3,513 人次，「草嶺古道系統(含遠望坑親水公園)」的遊客人數為 72 萬 5,911 人次，「舊草嶺隧道」的遊客人數為 29 萬 6,826 人次，「林本源園邸」的遊客人數為 25 萬 509 人次，



圖 11 碧潭風景特定區

「坪林茶業博物館」的遊客人數為 14 萬 3,536 人次，「碧潭風景特定區」的遊客人數為 209 萬 9,700 人次，「烏來風景特定區」的遊客人數為 208 萬 9,750 人次，「內洞國家森林遊樂區」的遊客人數為 11 萬 4,975 人次，「雲仙樂園」的遊客人數為 12 萬 3,630 人次，「三峽老街」的遊客人數為 201

萬 3,000 人次，「滿月圓國家森林遊樂區」的遊客人數為 18 萬 1,067 人次，「三峽歷史文物館」的遊客人數為 6 萬 845 人次，「清水祖師廟」的遊客人數為 1 萬 8,284 人次，「新北市客家文化園區」的遊客人數為 95 萬 2,343 人次，「三峽鎮大板根森林溫泉渡假村」的遊客人數為 19 萬 4,998 人次，「新北市立鶯歌陶瓷博物館」的遊客人數為 74 萬 8,635 人次，「鶯歌老街」的遊客人數為 87 萬 6,117 人次。

## 二、遊客人次分析

107 年新北市觀光總人次為 47,186,298 人次，由 48 個主要觀光遊憩據點的遊客總人數統計來看，107 年遊客人次最多的觀光遊憩據點前 5 名，依序為「瑞芳風景特定區」、「淡水金色水岸」、「十分旅遊服務中心」、「八里左岸公園」及「淡水漁人碼頭」，顯示本市豐富多元的地理景觀，深受國內外觀光客喜愛肯定。如八里左岸公園、淡水金色水岸、淡水漁人碼頭的時尚都市海景，以及瑞芳風景特定區與十分旅遊服務中心的小鎮山城綺麗風光，新北觀光遊憩據點，以多元的樣貌，歡迎不同性質及需求的國內外遊客前往。



圖 12 草嶺古道

## 伍、登山步道

本市幅員廣闊，山區既有步道繁多，為使親山運動在新北市有效推展，本局逐年建置醒目指標系統，提供遊客明確導引資訊，並採用親近自然、減量、易於維護為步道整建原則，提供舒適及安全的登山環境；延續本市觀光景點特色及營造登山步道特色主題，計劃以跨區域之淡蘭百年山徑規劃長距離低碳健行系統，於106至109年逐年打造，以成為北臺灣長距離兼具文化、生態、觀光主題路徑。

另提供民眾更便利登山步道資訊查詢管道，於101年啟用E化網站「新北市登山健行網」供登山健行民眾查詢，有效整合轄內各步道資訊，便於維護管理及民眾查詢，提供正確的指引且詳實的解說，截至106年底約293萬瀏覽人次；106年為整合本市相關觀光資訊，「新北市登山健行網」已於106年10月併入本局「新北市觀光旅遊網」，俾利民眾以統一管道查詢觀光資訊。

登山步道整建修繕經費方面，106年執行3,482萬2,221元（其中淡蘭百年山徑遊憩路網營造工程執行1,396萬1,411元，交通部觀光局補助經費627萬7,457元），107年執行3,315萬1,989元。



圖 13 2018 新北市轄內登山步道

為能立即對登山民眾需求作處置及更快速汰換損壞設施以符現況需求，102年開始以開口契約辦理步道及其周邊環境改善，102年至107年共累計完成261條登山步道整建修繕作業。107年持續整修境內14區共36條登山步道相關設施，包括步道鋪面材質改善、增設及修繕緩坡階梯、扶手欄杆、跨越橋與休憩座椅等設施，並建置完整登山指標、出入口解說牌與導覽地圖，淡蘭部分則對北路路網其中一條楊廷理古道進行環境改善。



圖 14 2018 淡蘭百年山徑遊憩路網營造

## 陸、風景特定區公廁

「公共廁所」係指供公共使用的廁所，供不特定人士所使用，其為旅遊之最基本需求，因男女生理構造不同，以致女性平均如廁時間較男性長，再者為配合 1997 年聯合國經理會提出之性別主流化政策，本局已就風景區轄管公廁逐年進行改善。如 99 年度間既有男女廁間設備比例為 33：94（約 1：2.8），至 102 年度時，已再擴增男女廁間設備 6：22（約 1：3.7），103 年度增加十分風景特定區內男廁 2 間女廁所 6 間，104 年度增加十分風景特定區內男廁 3 間女廁所 29 間。105 年度烏來風景區配合原住民自治業務，其中 5 間女廁廁間移由烏來區公所管轄，故女廁減少 5 間。106 年度於九份增設一間男女皆可用之景觀廁所，本局逐年配合實際使用狀況、功能性與性別主化政策，逐步改善男女設備數量。



圖 15 瑞芳風景特定區

## 柒、經費概況

本局107年度經費執行概況，歲出預算執行數及代辦經費共計5億964萬2,794元，其中歲出預算執行數為4億7,524萬8,170元(約佔93.25%)，代辦經費為3,439萬4,624元(約佔6.74%)。

- 一、本局經費執行共5億964萬2,794元，主要係辦理觀光企劃策略推展計畫、觀光技術業務管理計畫、觀光管理計畫、旅遊行銷業務計畫、風景區管理及觀光及風景地區工程等。
- 二、觀光企劃策略推展計畫2,791萬8,915元(約佔5.48%)，主要係辦理觀光事業發展計畫規劃、觀光資料彙整等事項。
- 三、觀光技術業務管理計畫252萬7,323元(約佔0.50%)，主要係辦理推動各項觀光工程之相關行政庶務工作。
- 四、觀光管理計畫1,111萬5,069元(約佔2.18%)，主要係辦理溫泉業、水域遊憩活動管理、觀光遊樂業、一般旅館民宿、一般觀光旅館等管理事項等。
- 五、旅遊行銷業務計畫9,374萬6,294元(約佔18.39%)，主要係重大觀光活動籌辦、觀光資源行銷、國內外旅展規劃執行、補助本市民間團體舉辦觀光活動等事項。
- 六、風景區管理計畫9,271萬1,000元(約佔18.19%)，主要係辦理風景特定區內假日門市、環境綠美化、景觀維護、旅遊服務、違規事件處理及地方行政資源整合協調等事項。
- 七、觀光及風景地區工程計畫1億4,055萬3,439元(約佔27.58%)，主要係辦理觀光工程執行、登山步道及觀光指示標誌設立及維護等事項。

由以上分析，觀光及風景地區工程計畫經費執行最高，所佔比率約 27.58%。

# 壹、行政組織

表 1-1 本局行政組織系統圖

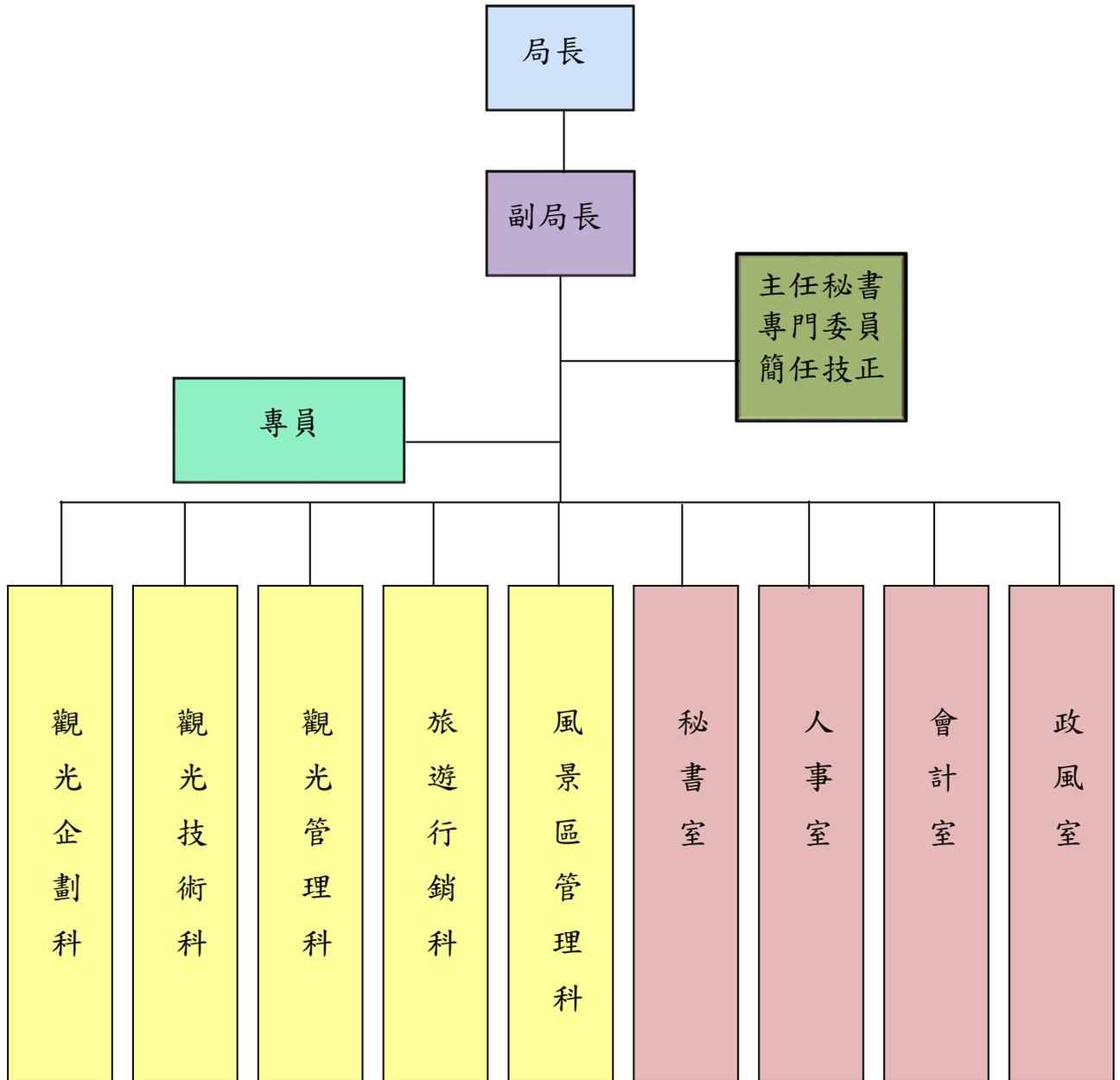


表 1-2 本局人數統計表

單位：人

年底別	總計	職員數		其他人數		
		法定編制	實有	約僱人員	臨時人員	工友
民國 099年底	117	120	88	4	18	7
民國 100年底	120	120	91	4	18	7
民國 101年底	126	120	99	4	16	7
民國 102年底	125	120	99	3	16	7
民國 103年底	124	120	100	3	15	6
民國 104年底	119	120	98	3	13	5
民國 105年底	119	120	98	3	12	6
民國 106年底	119	120	98	3	12	6
民國 107年底	121	120	100	3	12	6

年底別	總計	性別		年齡					官等(類型)					學歷					
		男性	女性	29歲(含)以下	30-39歲	40-49歲	50-59歲	60-65歲	簡任	薦任	委任	約僱人員	臨時人員	工友	研究所以上	大學	專科	高中職	國中以下
民國99年底	117	64	53	5	47	34	28	3	4	66	18	4	18	7	42	48	11	8	8
民國100年底	120	68	52	9	50	31	27	3	4	66	21	4	18	7	47	45	11	9	8
民國101年底	126	64	62	15	50	34	24	3	4	69	26	4	16	7	51	49	10	8	8
民國102年底	125	64	61	20	45	34	23	3	6	62	31	3	16	7	53	47	9	8	8
民國103年底	124	57	67	17	45	38	20	4	6	65	29	3	15	6	52	50	9	7	6
民國104年底	119	55	64	17	47	30	22	3	6	65	27	3	13	5	47	52	9	6	5
民國105年底	119	56	63	16	47	31	22	3	6	61	31	3	12	6	47	53	8	6	5
民國106年底	119	57	62	17	47	28	19	8	6	67	25	3	12	6	51	50	7	6	5
民國107年底	121	56	65	15	46	31	22	7	6	67	27	3	12	6	54	49	9	5	4

資料來源：本局人事室

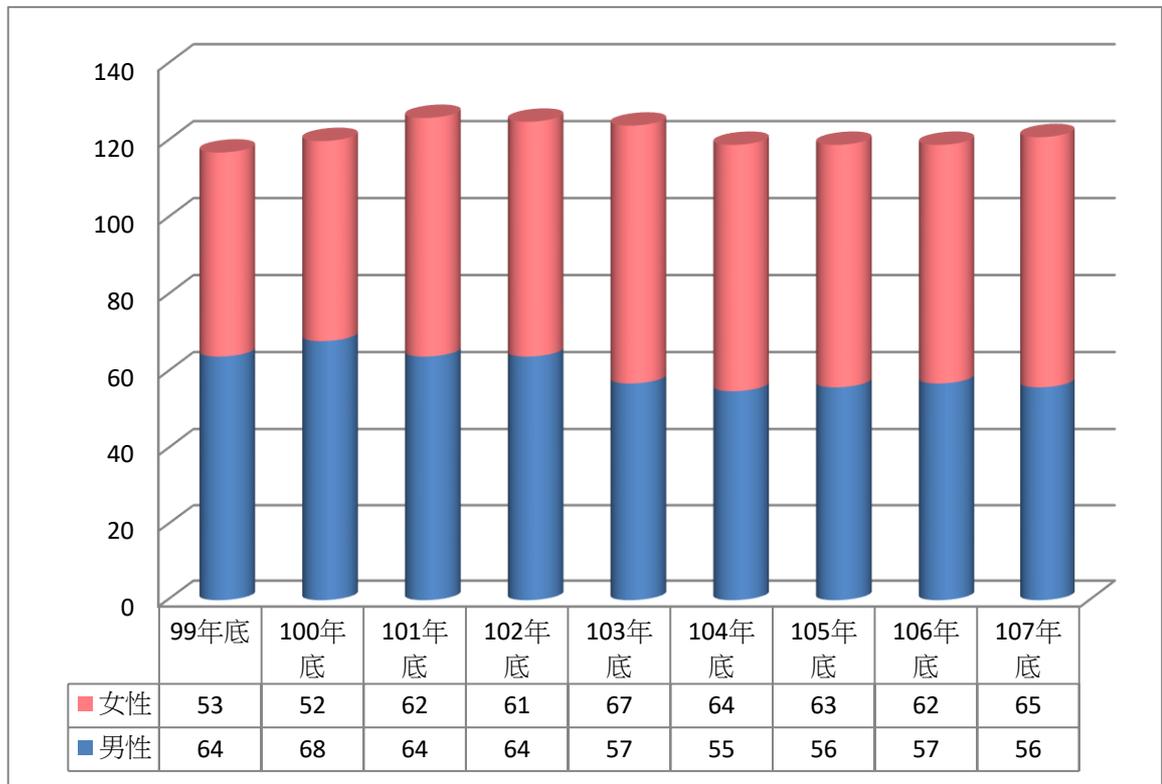


圖 1-1 本局人數暨男女比例統計表

## 貳、觀光產業

表 2-1 本市觀光遊樂業遊客人次統計

單位：人次

年度別	合計	野柳海洋世界	八仙海岸	雲仙樂園
民國 101 年度	606,005	111,051	335,694	159,260
民國 102 年度	617,033	134,145	326,713	156,175
民國 103 年度	706,975	196,898	326,654	183,423
民國 104 年度	421,422	200,021	75,032	146,369
民國 105 年度	270,672	190,093	0	80,579
民國 106 年度	279,932	178,952	0	100,980
民國 107 年度	310,184	186,298	0	123,886
增減比較	30,252	7,346	0	22,906

資料來源：本局觀光管理科。

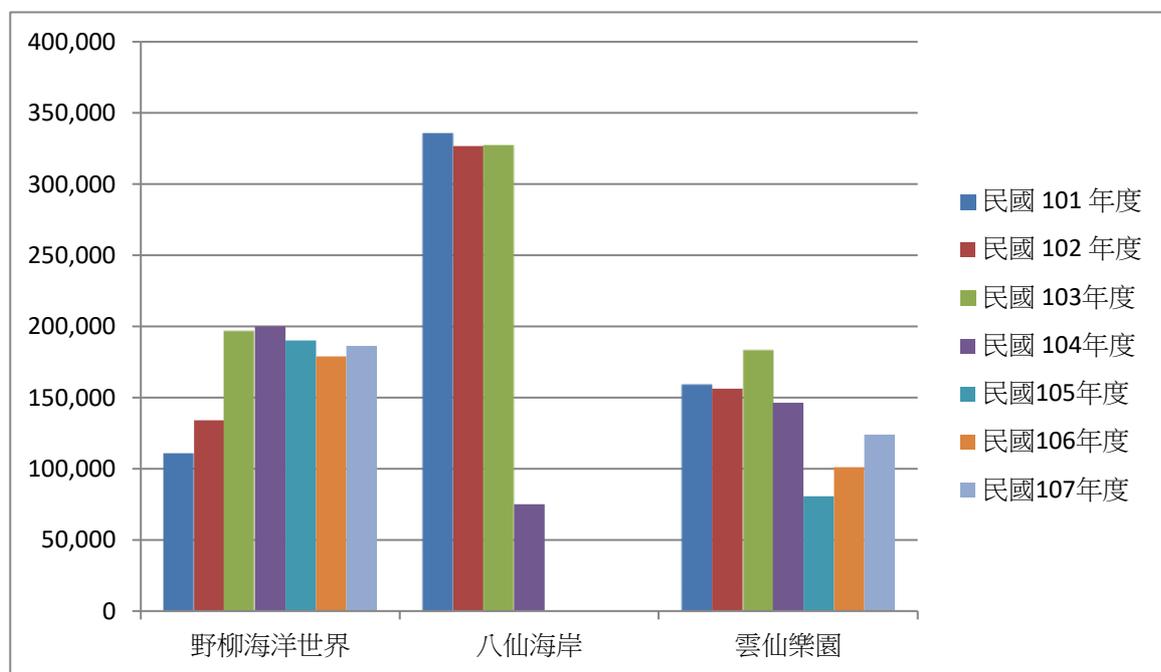


圖 2-1 本市觀光遊樂業遊客人次

表 2-2 本市旅館業及民宿統計

單位：家數、間數

	旅館業		民宿	
	家數	房間數	家數	房間數
民國 101 年度	238	9,979	141	506
民國 102 年度	236	10,399	153	552
民國 103 年度	234	10,560	174	625
民國 104 年度	239	11,284	206	716
民國 105 年度	244	11,667	215	741
民國 106 年度	254	12,248	224	762
民國 107 年度	252	12,823	244	825
增減比較	-2	575	20	63

資料來源：本局觀光管理科

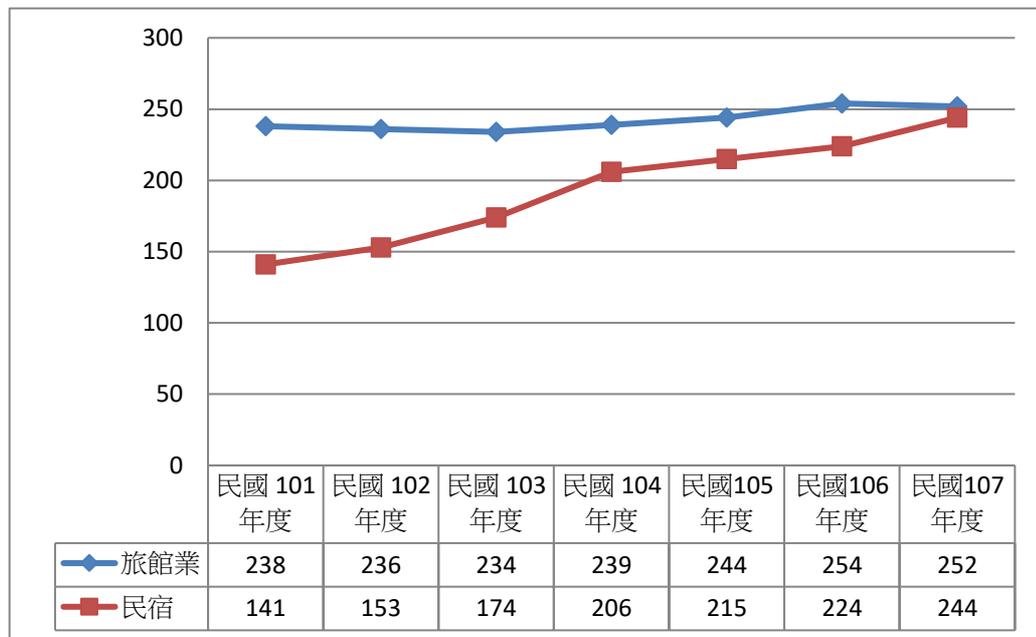


圖2-2 本市旅館業及民宿

## 叁、觀光推廣活動

表3-1 本局辦理觀光推廣活動統計

單位：場次、天數

年底別	總計		平溪天燈節		貢寮國際海洋音樂祭		歡樂耶誕城		多樣天燈活動		大臺北都會公園《立夏·齊步走》		登山旅遊節		溫泉節		碧潭音樂會		天燈派出所啟用宣傳活動》	
	場次	天數	場次	天數	場次	天數	場次	天數	場次	天數	場次	天數	場次	天數	場次	天數	場次	天數	場次	天數
101年底	35	186	4	4	8	8	6	37	2	79	-	-	7	7	1	44	7	7	-	-
102年底	31	137	3	3	8	8	9	45	-	-	1	30	6	6	1	42	3	3	-	-
103年底	33	111	3	3	8	8	12	51	-	-	-	-	6	4	1	42	2	2	1	1
104年底	22	246	3	3	3	3	9	45	-	-	-	-	4	3	1	191	1	1	-	-
105年底	107	179	3	3	8	8	10	45	-	-	-	-	40	40	1	32	2	2	-	-
106年底	97	232	2	2	6	6	7	39	-	-	-	-	65	41	1	27	2	9	-	-
107年底	88	165	2	2	6	6	10	47	-	-	-	-	51	48	1	44	0	0	-	-
增減比較	-9	-67	-	-	-	-	3	8	-	-	-	-	-14	7	-	17	-2	-9	-	-

表3-1 本局辦理觀光推廣活動統計(續)

年底別	烏來峽谷馬拉松賽		2016碧潭水幕聲光展演		淡水漁人舞台		鐵道馬拉松接力賽											
	場次	天數	場次	天數	場次	天數	場次	天數	場次	天數	場次	天數	場次	天數	場次	天數	場次	天數
101年底	-	-	-	-	-	-	-	-										
102年底	-	-	-	-	-	-	-	-										
103年底	-	-	-	-	-	-	-	-										
104年底	1	1	-	-	-	-	-	-										
105年底	0	0	1	7	41	41	1	1										
106年底	-	-	1	95	12	12	1	1										
107年底	1	1	-	-	16	16	1	1										
增減比較	1	1	1	88	4	4	-	-										

資料來源：本局旅遊行銷科、觀光企劃科、觀光管理科、風景區管理、秘書室。

## 肆、觀光景點

表 4-1 本市 107 年 48 個主要觀光遊憩據點遊客人次統計

單位：人次

觀光遊憩據點	遊客人次	
	106 年	107 年
新北市立十三行博物館	568,900	516,396
八里左岸公園	3,464,000	3,299,000
觀音山	904,130	1,002,953
八仙海岸	0	0
淡水漁人碼頭	2,497,891	3,128,588
淡水金色水岸	4,716,000	4,581,000
淡水紅毛城	744,472	914,396
前清淡水關稅務司官邸	159,865	156,268
滬尾砲臺	96,793	76,495
三芝遊客中心	447,651	436,408
白沙灣	988,479	1,057,989
朱銘美術館	101,225	114,749
法鼓山世界佛教教育園	258,927	248,469
金山遊客中心	345,808	303,097
金山溫泉館		- <sup>1</sup>
野柳風景區	2,500,532	2,438,948
翡翠灣濱海遊樂區	13,040	45,164
野柳海洋世界	178,952	186,298
十分旅遊服務中心	4,171,450	4,194,400
十分瀑布	2,699,600	2,793,800

<sup>1</sup> 已刪除

表 4-1 本市 107 年 48 個主要觀光遊憩據點遊客人次統 (續)

單位:人次

觀光遊憩據點	遊客人次	
	106 年	107 年
頭角步道	64,342	61,913
瑞芳風景特定區	4,751,400	5,027,500
猴硐煤礦博物園區	993,590	1,023,850
靈鷲山無生道場	0	3,436
新北市黃金博物園區	1,933,380	1,887,498
水湳洞遊客中心	757,100	773,950
龍門露營區	53,970	66,072
龍洞灣公園	57,619	59,728
龍洞南口海洋公園	42,314	38,525
鹽寮海濱公園	11,264	60,194
福隆遊客服務中心	666,878	668,221
福隆蔚藍海岸	576,252	1,003,513
草嶺古道系統(含遠望坑親水公園)	677,049	725,911
舊草嶺隧道	269,808	296,826
林本源園邸(林家花園)	267,945	250,509
坪林茶業博物館	144,901	143,536
碧潭風景特定區	1,869,500	2,099,700
烏來風景特定區	1,866,150	2,089,750
內洞國家森林遊樂區	0	114,975
雲仙樂園	100,980	123,630
三峽老街	2,192,000	2,013,000
滿月圓國家森林遊樂區	189,750	181,067
三峽鎮歷史文物館	74,683	60,845
清水祖師廟	19,782	18,284
新北市客家文化園區	730,747	952,343
三峽鎮大板根森林溫泉度假村	198,172	194,998
新北市立鶯歌陶瓷博物館	648,251	748,635
鶯歌老街	760,320	876,117
總計	44,914,675	47,186,298

資料來源:交通部觀光局。

## 伍、登山步道

表 5-1 本市 107 年登山步道整建修繕統計

區別	整建修繕完成步道 (條)	工程費用 (元)	類別		主要遊憩設施	
			整建	修繕	出入口解說牌 (座)	資源解說牌 (座)
總計	36	33,151,989			19	35
汐止	3	3,681,369	V	V	2	3
瑞芳	9	1,694,938		V	13	9
平溪	1	437,554		V		
雙溪	2	3,235,594	V	V	1	3
貢寮	-	-			-	-
坪林	3	5,789,968		V	-	-
深坑	-	-			-	-
石碇	3	1,699,245		V	-	2
新店	3	7,576,098		V	-	
烏來	-	-			-	
中和	3	2,074,258		V		-
土城	2	3,600,248	V		1	9
樹林	-	-				
三峽	2	1,694,516		V	1	2
鶯歌	2	1,186,039		V	1	7
五股	1	57,803		V	-	-
泰山	1	184,532		V	-	-
淡水	1	239,827		V	-	-
三芝	-	-			-	-
八里	-	-			-	-
石門	-	-			-	-
金山	-	-			-	-
萬里	-	-			-	-
林口	-	-			-	-

表 5-1 本市 106 年登山步道整建修繕統計(續 1)

區別	主要遊憩設施							
	觀光導覽圖	指標牌	里程碑及拓印柱	登山步道 (鋪面設施)	登山步道 (階梯設施)	駁坎、擋土樁 (護坡設施)	排水邊溝	橫向排水
	(座)	(面)	(座)	(m)	(階)	(m)	(m)	(處)
總計	19	309	32	2,163	9,071	112	0	19
汐止	3	9	3	59	1,460	-	-	
瑞芳	8	71	6	-	25	66	-	
平溪		-	-	8	-	11	-	1
雙溪	1	125	3	1,231	384	7	-	17
貢寮		-		-		-	-	-
坪林	2	2	1	-	2,626	20	-	-
深坑	-		-	-		-	-	-
石碇	-	2	-	-	142	-	-	-
新店	1	3	1	10	3,120	5	-	-
烏來		-	-	-		-	-	-
中和	-	-	-	55	814	-	-	-
土城	-	74	13	800	138	-	-	-
樹林		-	-	-	-	-	-	-
三峽	1	18	5	-	312	-	-	-
鶯歌	2	2	-	-	30	-	-	-
五股	1	3	-	-		-	-	-
泰山	-	-	-	-	20	-	-	-
淡水	-	-	-	-	-	3	-	-
三芝	-	-	-	-	-	-	-	-
八里	-	-	-	-	-	-	-	-
石門	-	-	-	-	-	-	-	-
金山	-	-	-	-	-	-	-	-
萬里	-	-	-	-	-	-	-	-
林口	-	-	-	-	-	-	-	-

表 5-1 本市 106 年登山步道整建修繕統計(續完)

區別	主要遊憩設施						
	崩塌地整理	跨越橋	觀景平台	休閒座椅	欄杆設施	攀爬設施	步道環境整理
	(處)	(座)	(座)	(座)	(m)	(處)	(處)
總計	2	24	10	49	694	3	48
汐止	-	2	1	11	8	-	2
瑞芳	1	2	-	6	-	2	14
平溪	-	-	-	-	-	-	1
雙溪	1	6	-	11	5	1	13
貢寮	-	-	-	-	-	-	-
坪林	-	-	-	-	38	-	1
深坑	-	-	-	-	-	-	-
石碇	-	-	5	11	49	-	1
新店	-	1	-	-	222	-	4
烏來	-	-	-	-	-	-	-
中和	-	-	2	-	200	-	1
土城	-	5	-	10	17	-	9
樹林	-	-	-	-	-	-	-
三峽	-	8	-	-	-	-	1
鶯歌	-	-	2	-	-	-	-
五股	-	-	-	-	21	-	-
泰山	-	-	-	-	84	-	-
淡水	-	-	-	-	50	-	1
三芝	-	-	-	-	-	-	-
八里	-	-	-	-	-	-	-
石門	-	-	-	-	-	-	-
金山	-	-	-	-	-	-	-
萬里	-	-	-	-	-	-	-
林口	-	-	-	-	-	-	-

資料來源：本局觀光技術科。

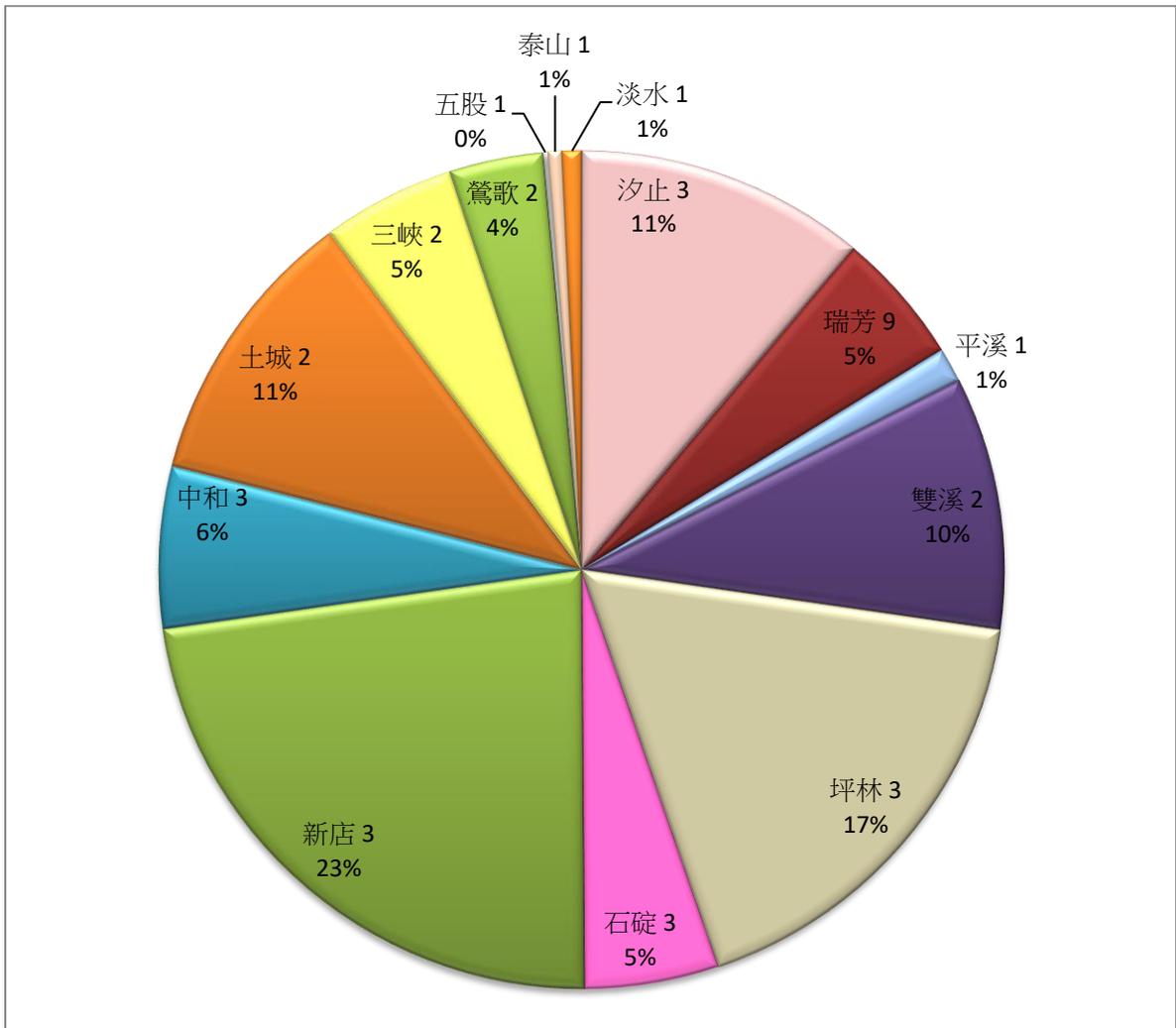


圖 5-1 本局 107 年度登山步道整建修繕工程費用

## 陸、風景特定區公廁

表 6-1 本市風景特定區公廁(觀光旅遊局管轄)數

單位:間

年底別	公廁數										
	總計	烏來風景特定區		碧潭風景特定區		瑞芳風景特定區		猴硐煤礦博物園區		十分風景特定區	
		男	女	男	女	男	女	男	女	男	女
民國 99 年底	127	5	16	9	25	9	32	4	1	6	11
民國 100 年底	132	5	16	9	25	9	32	5	14	6	11
民國 101 年底	144	5	16	9	25	11	42	5	14	6	11
民國 102 年底	155	6	18	9	25	11	42	7	20	6	11
民國 103 年底	163	6	18	9	25	11	42	7	20	8	17
民國 104 年底	195	6	18	9	25	11	42	7	20	11	46
民國 105 年度	190	6	13	9	25	11	42	7	20	11	46
民國 106 年度	191	6	13	9	25	11	43 <sup>1</sup>	7	20	11	46
民國 107 年度	191	6	13	9	25	11	43	7	20	11	46
增減	0	0	0	0	0	0	0	0	0	0	0

資料來源：本局風景區管理科。

<sup>1</sup>106 年興建之公廁為男女可共用

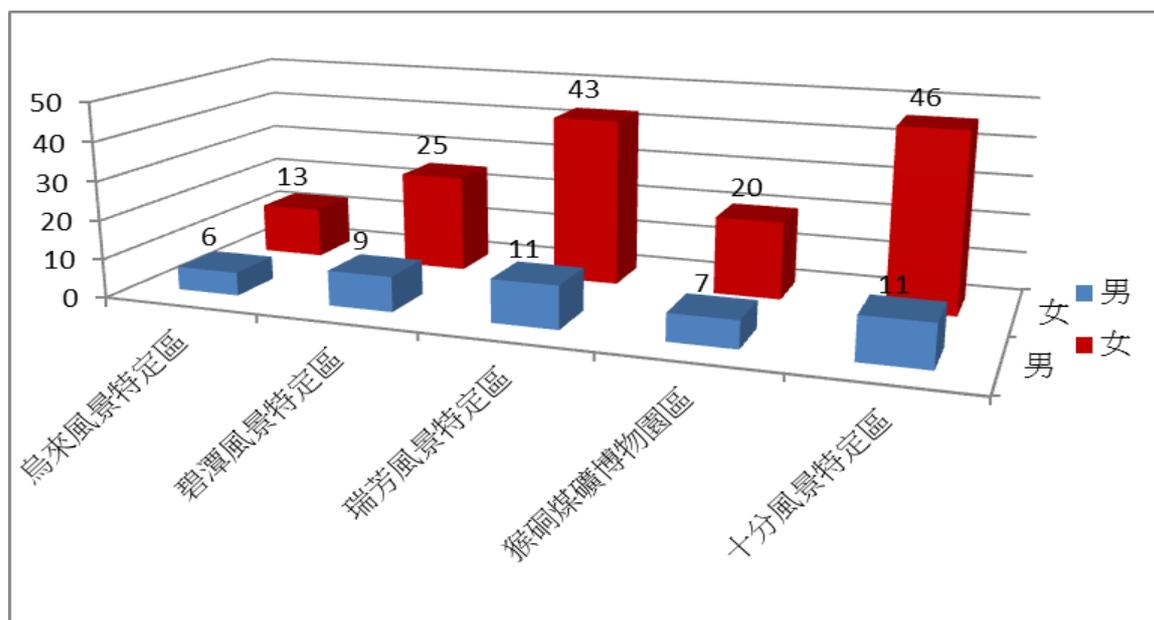


圖 6-1 本市 107 年度本市風景特定區公廁(觀光旅遊局管轄)數

## 柒、經費概況

表 7-1 本局經費概況

單位：新臺幣千元

年底別	總計	歲出預算執行數	代辦經費執行
民國 97 年底	401,415	364,682	36,733
民國 98 年底	819,925	766,006	53,919
民國 99 年底	492,065	453,882	38,183
民國 100 年底	837,449	833,408	4,041
民國 101 年底	471,881	446,680	25,201
民國 102 年底	487,802	471,649	16,153
民國 103 年底	471,128	445,953	25,175
民國 104 年底	526,537	472,185	54,352
民國 105 年底	455,979	419,049	36,930
民國 106 年底	454,606	447,457	7,149
民國 107 年底	509,643	475,248	34,395

資料來源：本局會計室。

表 7-2 本局代辦經費收支明細

單位：新臺幣元

年底別	上期結轉	本期收入	本期支付	本期結存
民國 97 年底	5,260,000	41,694,701	36,732,505	10,222,196
民國 98 年底	10,222,196	44,361,132	53,918,802	664,526
民國 99 年底	664,526	39,221,028	38,183,136	1,702,418
民國 100 年底	1,702,418	2,338,267	4,040,685	0
民國 101 年底	0	25,471,676	25,201,258	270,418
民國 102 年底	270,418	17,362,204	16,152,622	1,480,000
民國 103 年底	1,480,000	65,300,705	25,174,705	41,606,000
民國 104 年底	41,606,000	21,915,300	54,351,592	9,169,708
民國 105 年底	9,169,708	31,099,387	36,929,608	3,339,487
民國 106 年底	3,339,487	27,773,713	7,149,487	23,963,713
民國 107 年底	23,963,713	37,111,911	34,394,624	26,681,000

資料來源：本局會計室。

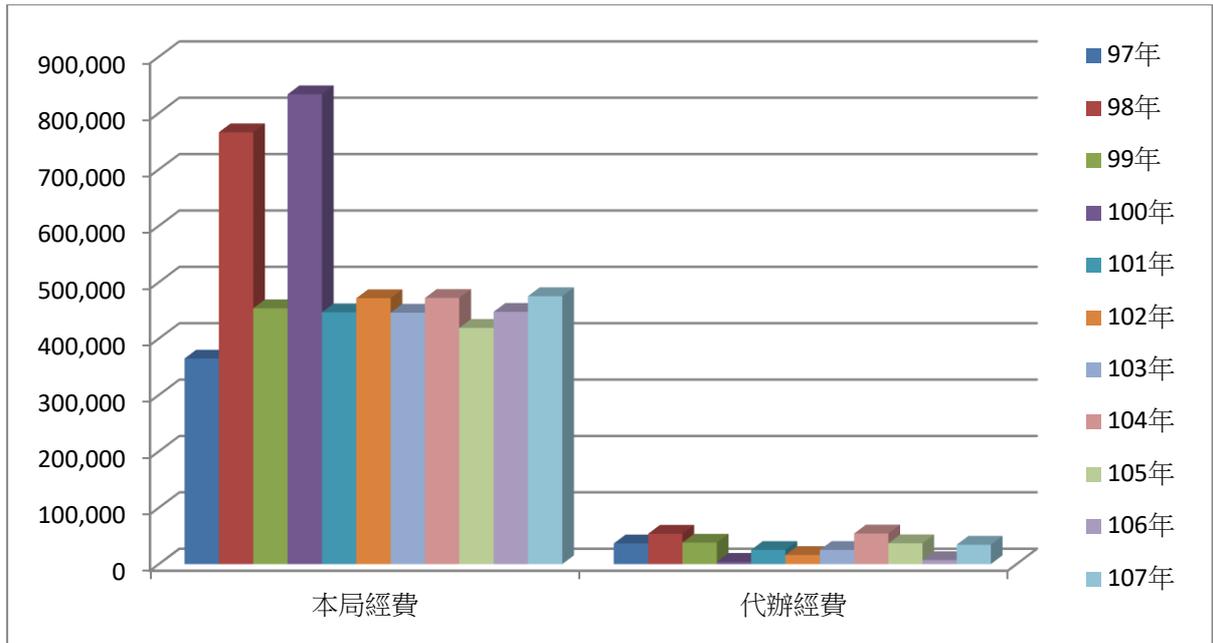


圖7-1 本局經費概況